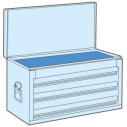


874013H

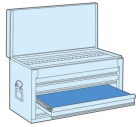


Tragbare Metall-Werkzeugtruhe


- 3 Schubfächer auf Rollschubführungen + 1 Stauraum
- Zentrale Verriegelung
- Transportgriff oben
- Seitlicher Transportgriff



#11
(510 x 205mm)



#12
(500 x 190mm)

	Länge (mm)	Fach-Größe L x B x H (mm)	Griff-Abmessung L x B x H (mm)	Breite (mm)	Höhe (mm)	Gewicht (Kg)
874013H	535	504x195x52 (3)	530x220x56	220	287	11.2