
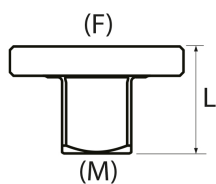




4886



Adaptador extrafino de 1/2" → 3/4"

- Del cuadrado conductor 1/2" x 3/4".
- Para el uso de vasos 3/4".
- Ideal cuando el espacio es limitado o un adaptador normal no es apropiado.
- Para uso exclusivo con herramientas manuales.
- Diseño extraplano (un 20% menos que un modelo estándar).
- Adaptador con imán para sujetar firmemente las tomas.
- Cromo molibdeno.



	Cuadrado conductor (Entrada)	Cuadrado conductor (Salida)	L (mm)	Alcance máximo (g)	Par Máximo (Nm)	Peso (g)
4886	1/2"	3/4"	28	300	760	90