



1195M


M

Clé mâle 6 pans en T



- Acier SNCM +V
- Empreinte 6 pans au 3 extrémités
- 3 crans d'arrêt
- Finition chromée polie avec empreinte noire



	Dimension de l'empreinte (mm)	L (mm)	l (mm)	Poids (g)
119525M	H2.5	126.5	64	22
119503M	H3	126.5	64	23
119504M	H4	181	89.5	62
119505M	5	182	89.5	65
119506M	H6	210	105	120
119508M	H8	250	124	224
119510M	H10	300	145	386
119502M	H2	127	64	22