

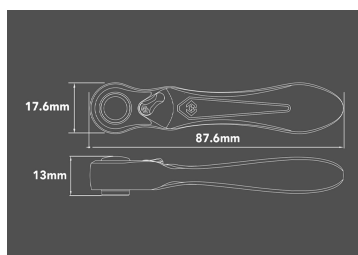



## 276B35

### Mini cliquet porte-embouts 1/4"



- 60 dents
- Angle de reprise de 6°
- Verrouillage de sécurité de l'embout
- Conception de la tête en 12 pans pour un remplacement rapide des embouts
- Sa taille réduite permet une utilisation rapide et facile dans des espaces étroits
- Manche métallique ergonomique
- Inversion du sens de rotation par levier
- Finition chromée polie



	Longueur (mm)	Largeur Tête A (mm)	Épaisseur (mm)	Poids (g)
276B35	87.6	17.6	13	74