
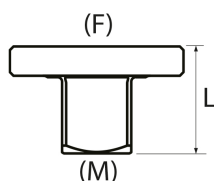




**3884**


### Adaptateur augmentateur extra fin 3/8" → 1/2"

- Du carré conducteur 3/8"F vers 1/2"M.
- Pour utilisation de douilles 1/2".
- Idéal lorsque l'espace est limité ou qu'un adaptateur ordinaire ne convient pas.
- Pour une utilisation avec des outils à main uniquement.
- Design extra fin (-20% par rapport à un modèle standard).
- Adaptateur équipé d'aimant permettant une tenue parfaite des douilles.
- Chrome molybdène.



	Carré conducteur (entrée)	Carré conducteur (sortie)	L (mm)	Portée max (g)	Couple Max (Nm)	Poids (g)
3884	3/8"	1/2"	19	300	300	32