









4024MR



M Cassetta di chiavi a bussola metriche ed accessori 1/2" - 24 pezzi

Cassetta vuota : 814533MR
 Dimensioni L x l x h (mm) : 445x187x50
 Peso (kg) : 5.7

- Cassetta metallica
- Bussole 12 lati
- Impugnatura speciale per sforzi KING TONY
- Cricchetto con angolo di ripresa 8°

		Series	Content
		1/2"	4330M 10 , 11 , 12 , 13 , 14 , 15 , 16 , 17 , 18 , 19 , 20 , 21 , 22 , 23 , 24 , 27 , 30 , 32 20.8
	1/2"	4725B	472512B
	1/2"	4121G	412111G
	1/2"	4223	55 mm
	1/2"	4573	250 mm
	1/2"	4583	315 mm