




604410

Pinza autobloccante a cremagliera (becchi snodati)



- Serraggio con morse sempre parallele.
- Ergonomia: serraggio e sblocco facili, con una sola mano e sempre la stessa.
- Regolazione della forza di serraggio grazie al rullino.
- Morsa in acciaio forgiato, scanalata, temprata, con dentatura 58/60 HRC.
- Protezione del corpo mediante cromatura.



	L (mm)	∅ (mm)	Dimensione O (mm)	Profondità P (mm)	Serraggio max. (daN)	Cremagliera (Numero di posizioni)	Larghezza dei morsi (mm)	Peso (g)
604410	250	80	80	70	320	4	16	728