

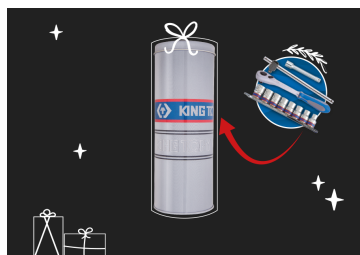
P4311MR04













Serie di chiavi a bussola ed accessori 1/2" -11 pz

Peso (kg) : 0.91
Lunghezza della guida (mm) : 230

- Bussola salvadanaiano ZS412
- Cricchetto 1/2" I-Beam (90 denti)
- Angolo di ripresa di 4°



		Series	Content
		1/2"	4335M 10, 11, 13, 14, 15, 17, 18, 19
		1/2"	4773GS 477310GS
		1/2"	4251 425105
		1/2"	4572 457210
		ZS412*	ZS412