
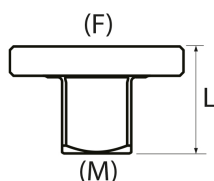




4886


Adattatore extra sottile da 1/2" → 3/4"

- Dal quadro conduttore 1/2"F verso 3/4"M.
- Per utilizzo di bussole 3/4".
- Ideale quando lo spazio è limitato o un normale adattatore non è adatto.
- Da utilizzare solo con utensili manuali.
- Design extra sottile (20% in meno rispetto a un modello standard).
- Adattatori con magneti per fissare saldamente le prese.
- Cromo molibdeno.



	Attacco quadro (Ingresso)	Attacco quadro (Uscita)	L (mm)	Portata massima (g)	Coppia Max (Nm)	Peso (g)
4886	1/2"	3/4"	28	300	760	90