






941B1MRE1



EVAWAVE inlegtray met accessoires 1/2", 13 stuks

Gewicht (kg) : 4.69

■ Ontworpen voor wanddisplay legplanken met PRPACKH Plexiglasbescherming

	Series	Content
	1/2" 4453F	445315F (x2), 445318F (x1)
	1/2" 4572	457210 (x1), 457212 (x1)
	1/2" 4791	4791 (x2)
	1/2" 4251	425103 (x2), 425105 (x2), 425110 (x2)