














4325MR03



M Jogo de chaves de caixa em métrico 1/2" com acessórios - 24 pcs

Caixa vazia : 814533MR
 Dimensões C x L x A : 445x187x50
 Peso (kg) : 5,40

- Caixa de metal
- Chave de caixa hexagonal
- Roquete de ângulo de retoma 5°

		Series	Content
		1/2"	4335M 10 , 11 , 12 , 13 , 14 , 15 , 16 , 17 , 18 , 19 , 20 , 21 , 22 , 23 , 24 , 27 , 30 , 32
		1/2"	4755G 475510G
		1/2"	4311G* 431116G
		1/2"	4572 250 mm
		1/2"	4251 125, 250 mm
		1/2"	4791 4791